




Diseño: O/M  
Esquina del conector eléctrico.  
Disponibile en blanco (.01) y negro (.02)

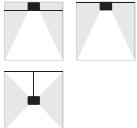


	Fuente de luz	Luminaria
Potencia	-	-
Flujo	-	-
Eficiencia	-	-
LOR	-	-
UGR	-	-

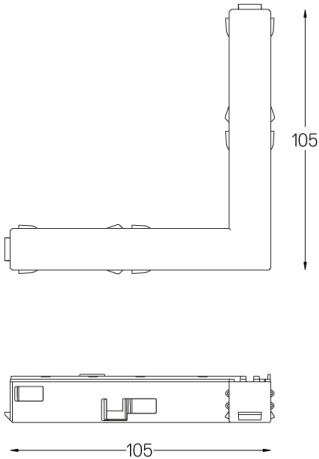


Ángulo de haz  
-

Aplicación



Peso  
-



- Acabados
- ☐ .01 Blanco/RAL 9010
  - ☒ .02 Negro/RAL 9005